netmetrix profile

NET-Metrix-Profile 2011-2: flughafen-zuerich.ch

Geschlecht

Mann | Frau

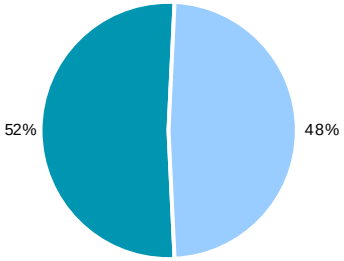

Altersgruppen

14-34 | 35-54 | 55+

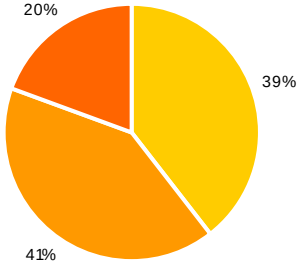

Basis: Unique User pro Monat

Mediendaten pro Monat Vorjahresvergleich

Unique User

NMP 2010-2	NMP 2011-2
253 Tsd. 5,1%	190 Tsd. 3,7%

Nutzungszeit pro User

NMP 2010-2	NMP 2011-2
24min	23min

Mediendaten pro Woche Vorjahresvergleich

Unique User

NMP 2010-2	NMP 2011-2
75 Tsd. 1,5%	56 Tsd. 1,1%

Nutzungszeit pro User

NMP 2010-2	NMP 2011-2
18min	17min

Bildungsgruppen

Hoch	41%
Mittel	51%
Obligatorisch	8%

Themeninteressen (Top 5)

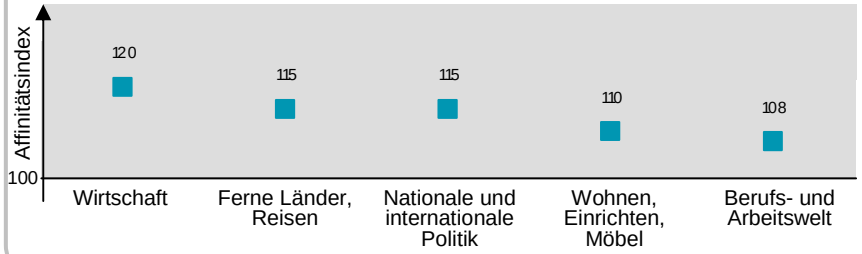

Basis: Unique User pro Monat; Angaben „sehr starkes/eher starkes Interesse“ gruppiert

Stadt / Land (Wohnort)

Stadt / Agglomeration	78%
Land	22%

Regionen (Wohnort)

Suisse romande	6%
Alpen und Voralpen, FL	24%
Westmittelland	17%
Ostmittelland	52%
Svizzera italiana	1%

Basis: Unique User pro Monat

Quelle: NET-Metrix-Profile 2011-2 (Erhebungszeitraum 2. Quartal 2011)